

Name:	
Klasse/Jahrgang:	



Standardisierte kompetenzorientierte
schriftliche Reife- und Diplomprüfung

BHS


28. September 2017

Angewandte Mathematik

Teil A + Teil B (Cluster 4)

BMB

Bundesministerium
für Bildung



Hinweise zur Aufgabenbearbeitung

Liebe Kandidatin! Lieber Kandidat!

Das vorliegende Aufgabenheft enthält 6 Teil-A-Aufgaben und 4 Teil-B-Aufgaben mit jeweils unterschiedlich vielen Teilaufgaben. Die Teilaufgaben sind unabhängig voneinander bearbeitbar. Ihnen stehen insgesamt 270 Minuten an reiner Arbeitszeit für Teil A und Teil B zur Verfügung.

Verwenden Sie für die Bearbeitung einen nicht radierbaren, blau oder schwarz schreibenden Stift. Bei Konstruktionsaufgaben ist auch die Verwendung eines Bleistifts möglich.

Verwenden Sie für die Bearbeitung ausschließlich das Aufgabenheft und die Ihnen zur Verfügung gestellten Antwortblätter. Schreiben Sie Ihren Namen in das dafür vorgesehene Feld auf der ersten Seite des Aufgabenheftes und auf jedes Antwortblatt. Geben Sie bei der Beantwortung jeder Teilaufgabe deren Bezeichnung (z. B.: 3c) an.

In die Beurteilung wird alles einbezogen, was nicht durchgestrichen ist. Streichen Sie Notizen durch.

Die Verwendung von durch die Schulbuchaktion approbierten Formelheften bzw. von der Formelsammlung für die SRDP in Angewandter Mathematik und von elektronischen Hilfsmitteln (z.B. grafikfähiger Taschenrechner oder andere entsprechende Technologie) ist erlaubt, sofern keine Kommunikationsmöglichkeit (z. B. via Internet, Intranet, Bluetooth, Mobilfunknetzwerke etc.) gegeben ist und keine Eigendaten in die elektronischen Hilfsmittel implementiert sind. Handbücher zu den elektronischen Hilfsmitteln sind in der Original-Druckversion oder in im elektronischen Hilfsmittel integrierter Form zulässig.

Abzugeben sind das Aufgabenheft und alle von Ihnen verwendeten Antwortblätter.

Handreichung für die Bearbeitung der SRDP in Angewandter Mathematik

- Jede Berechnung ist mit einem nachvollziehbaren Rechenansatz und einer nachvollziehbaren Dokumentation des Technologieeinsatzes (die verwendeten Ausgangsparameter und die verwendete Technologiefunktion müssen angegeben werden) durchzuführen.
- Selbst gewählte Variablen sind zu erklären und gegebenenfalls mit Einheiten zu benennen.
- Ergebnisse sind eindeutig hervorzuheben.
- Ergebnisse sind mit entsprechenden Einheiten anzugeben.
- Werden Diagramme oder Skizzen als Lösungen erstellt, so sind die Achsen zu skalieren und zu beschriften.
- Werden geometrische Skizzen erstellt, so sind die lösungsrelevanten Teile zu beschriften.
- Vermeiden Sie frühzeitiges Runden.
- Legen Sie allfällige Computerausdrucke der Lösung mit Ihrem Namen beschriftet bei.
- Wird eine Aufgabe mehrfach gerechnet, so sind alle Lösungswege bis auf einen zu streichen.

Es gilt folgender Beurteilungsschlüssel:

44–48 Punkte	Sehr gut
39–43 Punkte	Gut
34–38 Punkte	Befriedigend
23–33 Punkte	Genügend
0–22 Punkte	Nicht genügend

Erläuterung der Antwortformate

Die Teilaufgaben können folgende Antwortformate beinhalten: *offenes Antwortformat*, *halboffenes Antwortformat*, *Konstruktionsformat*, *Zuordnungsformat* und *Multiple-Choice-Format in der Variante „1 aus 5“*.

Offenes Antwortformat: Beim offenen Antwortformat kann die Bearbeitung der Aufgaben auf unterschiedliche Weise erfolgen, z. B. durch eine Berechnung oder durch eine Erstellung einer Grafik.

Halboffenes Antwortformat: Beim halboffenen Antwortformat soll die korrekte Antwort in eine vorgegebene Formel, Funktion etc. eingesetzt werden.

Beispiel:

Gegeben ist ein Rechteck mit den Seitenlängen a und b .

– Erstellen Sie eine Formel zur Berechnung des Flächeninhalts A dieses Rechtecks.

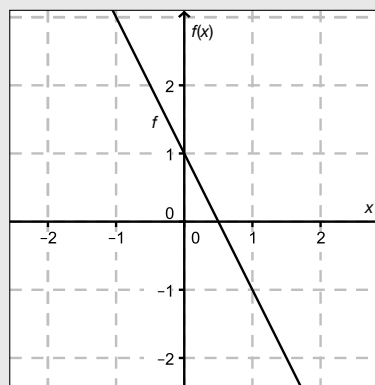
$$A = \underline{a \cdot b}$$

Konstruktionsformat: Ein Diagramm, eine Grafik oder eine Abbildung ist vorgegeben. Die Aufgabenstellung erfordert die Ergänzung von Punkten und/oder Geraden und/oder Kurven und/oder Skalierungen bzw. Achsenbeschriftungen im Diagramm, in der Grafik bzw. in der Abbildung.

Beispiel:

Gegeben ist eine lineare Funktion f mit $f(x) = k \cdot x + d$.

– Zeichnen Sie den Graphen einer linearen Funktion mit $k = -2$ und $d > 0$ im nachstehenden Koordinatensystem ein.



Zuordnungsformat: Dieses Antwortformat ist durch mehrere Aussagen (bzw. Tabellen oder Abbildungen) gekennzeichnet, denen mehrere Antwortmöglichkeiten gegenüberstehen. Bearbeiten Sie Aufgaben dieses Formats korrekt, indem Sie die richtigen Antwortmöglichkeiten durch Eintragen der **entsprechenden Buchstaben** den jeweils zutreffenden Aussagen zuordnen.

Beispiel:

- Ordnen Sie den zwei Gleichungen jeweils die entsprechende Bezeichnung (aus A bis D) zu.

$1 + 1 = 2$	A
$2 \cdot 2 = 4$	C

A	Addition
B	Division
C	Multiplikation
D	Subtraktion

Multiple-Choice-Format in der Variante „1 aus 5“: Dieses Antwortformat ist durch einen Fragenstamm und fünf Antwortmöglichkeiten gekennzeichnet, wobei **eine Antwortmöglichkeit** auszuwählen ist. Bearbeiten Sie Aufgaben dieses Formats korrekt, indem Sie die zutreffende Antwortmöglichkeit ankreuzen.

Beispiel:

- Kreuzen Sie die zutreffende Gleichung an.

$1 + 1 = 1$	<input type="checkbox"/>
$2 + 2 = 4$	<input checked="" type="checkbox"/>
$3 + 3 = 3$	<input type="checkbox"/>
$4 + 5 = 8$	<input type="checkbox"/>
$5 + 5 = 5$	<input type="checkbox"/>

So ändern Sie Ihre Antwort bei Aufgaben zum Ankreuzen:

1. Übermalen Sie das Kästchen mit der nicht mehr gültigen Antwort.
2. Kreuzen Sie dann das gewünschte Kästchen an.

$1 + 1 = 3$	<input type="checkbox"/>
$2 + 2 = 4$	<input checked="" type="checkbox"/>
$3 + 3 = 5$	<input type="checkbox"/>
$4 + 4 = 4$	<input type="checkbox"/>
$5 + 5 = 9$	<input checked="" type="checkbox"/>

Hier wurde zuerst die Antwort „ $5 + 5 = 9$ “ gewählt und dann auf „ $2 + 2 = 4$ “ geändert.

So wählen Sie eine bereits übermalte Antwort:

1. Übermalen Sie das Kästchen mit der nicht mehr gültigen Antwort.
2. Kreisen Sie das gewünschte übermalte Kästchen ein.

$1 + 1 = 3$	<input type="checkbox"/>
$2 + 2 = 4$	<input checked="" type="checkbox"/>
$3 + 3 = 5$	<input type="checkbox"/>
$4 + 4 = 4$	<input checked="" type="checkbox"/>
$5 + 5 = 9$	<input type="checkbox"/>

Hier wurde zuerst die Antwort „ $2 + 2 = 4$ “ übermalt und dann wieder gewählt.

Viel Erfolg!

Aufgabe 1

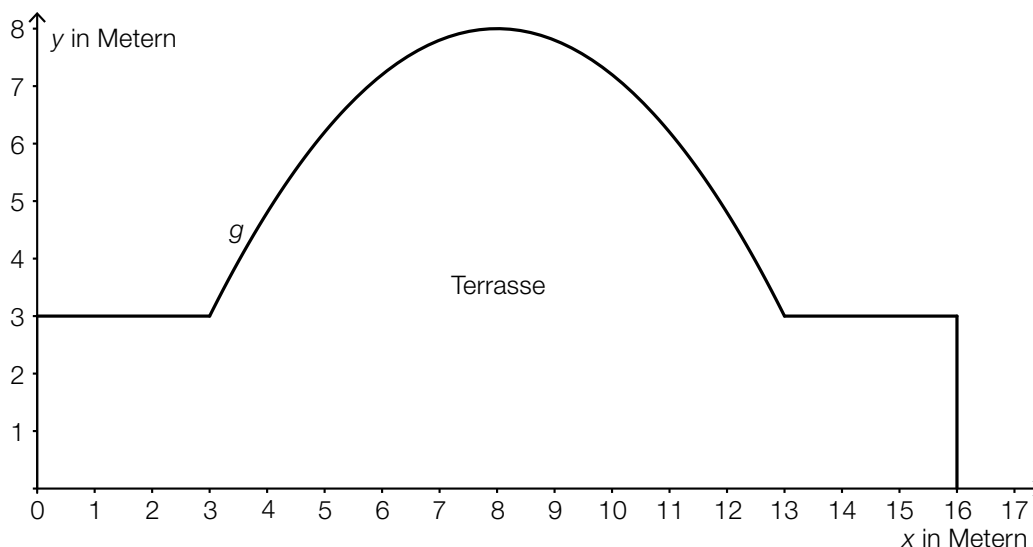
Wellness

- a) In Saunen werden zur Zeitmessung meist Sanduhren verwendet.
Der Sand in einer solchen Sanduhr benötigt 15 Minuten, bis er von oben nach unten vollständig durchgerieselt ist. Pro Minute rieseln 4 Gramm Sand von oben nach unten.
Die gesamte Sandmenge befindet sich zu Beginn ($t = 0$) im oberen Teil der Sanduhr (siehe nebenstehende Skizze).



- Erstellen Sie eine Gleichung derjenigen linearen Funktion, die der Zeit t in Minuten die Sandmenge im oberen Teil der Sanduhr in Gramm zuordnet. [1 Punkt]

- b) Im Außenbereich einer Sauna wird eine neue Terrasse mit folgender Grundfläche geplant (siehe Grafik):



In dem gegebenen Koordinatensystem wird die Rundung der Terrasse im Intervall $[3; 13]$ durch den Graphen einer Funktion g beschrieben.

- Erstellen Sie eine Formel zur Berechnung des Flächeninhalts der Grundfläche der Terrasse, wenn die Funktion g bekannt ist.

$A =$ _____ [1 Punkt]

Für die Verlegung von Sandsteinfliesen auf der Terrasse werden 90 m^2 Fliesen eingekauft. Die Sandsteinfliesen kosten netto (ohne 20 % Umsatzsteuer) pro Quadratmeter € 56.

- Berechnen Sie die Gesamtkosten für die Sandsteinfliesen inklusive Umsatzsteuer, wenn ein Preisnachlass von 3 % gewährt wird. [1 Punkt]

Aufgabe 2

Wechselkurse

Für einen Urlaub außerhalb der Eurozone muss Geld in die entsprechende Landeswährung gewechselt werden.

- a) Ein Wechselvorgang wird folgendermaßen durchgeführt:
Vom zu wechselnden Betrag B in Euro wird eine fixe Gebühr G in Euro abgezogen.
Der verbleibende Betrag wird mit dem Wechselkurs w multipliziert und so erhält man den auszahlenden Betrag F in der Fremdwährung.

– Erstellen Sie eine Formel zur Berechnung von F aus B , G und w .

$F =$ _____ [1 Punkt]

- b) Für die bargeldlose Bezahlung in einem Urlaubsland außerhalb der Eurozone stehen einer Urlauberin zwei Umrechnungsmöglichkeiten A und B zur Verfügung.
Zur Umrechnung eines Fremdwährungsbetrags in den entsprechenden Eurobetrag werden modellhaft die nachstehenden linearen Funktionen verwendet:

Möglichkeit A: $E_A(F) = 0,134 \cdot F + 3,83$

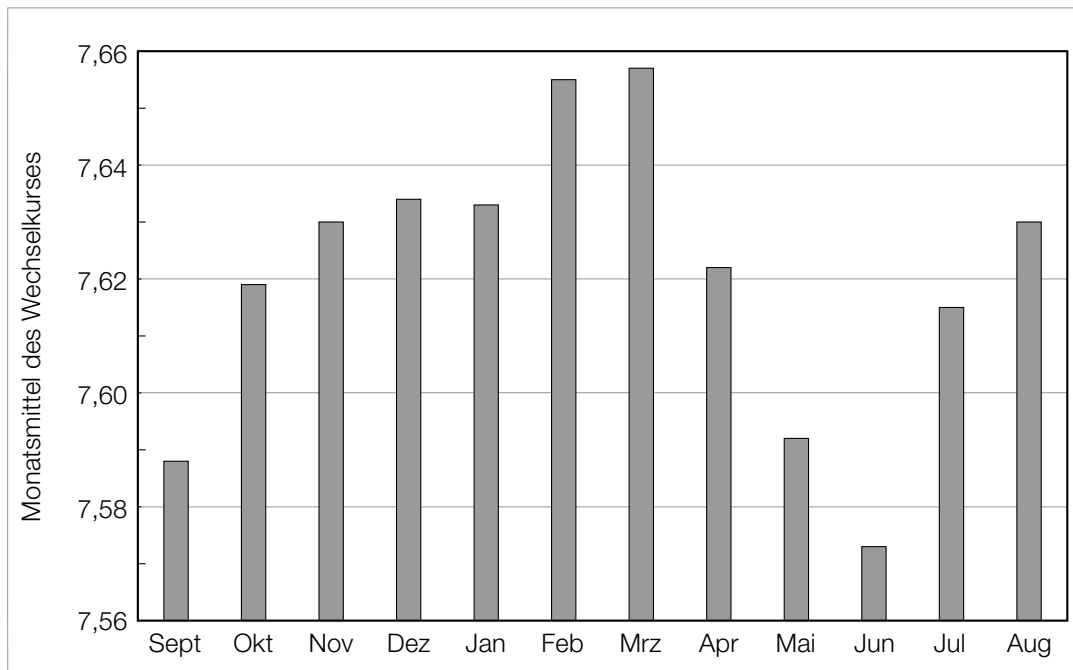
Möglichkeit B: $E_B(F) = 0,135 \cdot F + 2,02$

F ... Betrag in der Fremdwährung

$E_A(F)$, $E_B(F)$... dem Fremdwährungsbetrag F entsprechender Eurobetrag

- Ermitteln Sie, für welche Beträge in der Fremdwährung die Bezahlung mit der Möglichkeit A für die Urlauberin günstiger ist. [2 Punkte]

- c) Die Monatsmittel des Wechselkurses einer Fremdwährung gegenüber dem Euro sind für ein Jahr im unten stehenden Diagramm dargestellt.



Jemand behauptet: „Das Monatsmittel des Wechselkurses im Monat Oktober war ungefähr doppelt so groß wie das Monatsmittel des Wechselkurses im Monat September, weil der entsprechende Balken im Diagramm ungefähr doppelt so hoch ist.“

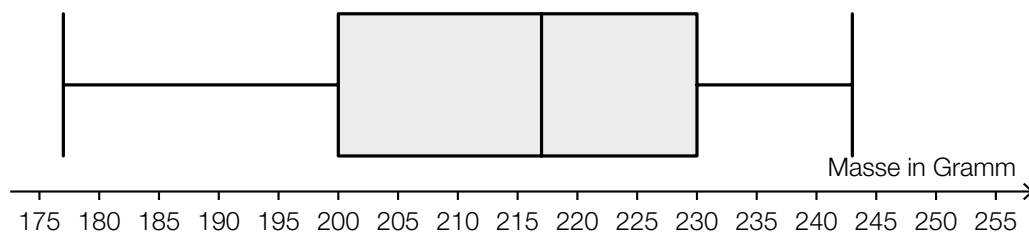
– Erklären Sie, warum diese Argumentation falsch ist.

[1 Punkt]

Aufgabe 3

Äpfel

- a) Die Äpfel einer Großlieferung wurden einzeln gewogen. Die Daten sind in Form eines Boxplots dargestellt:



In der Fachliteratur wird ein Wert oft als „Ausreißer nach oben“ bezeichnet, wenn der Wert weiter als das 1,5-Fache des Interquartilsabstands rechts vom 3. Quartil liegt. Solche Ausreißer sind im obigen Boxplot nicht berücksichtigt.

- Geben Sie an, ab welcher Masse ein Apfel als „Ausreißer nach oben“ bezeichnet wird.

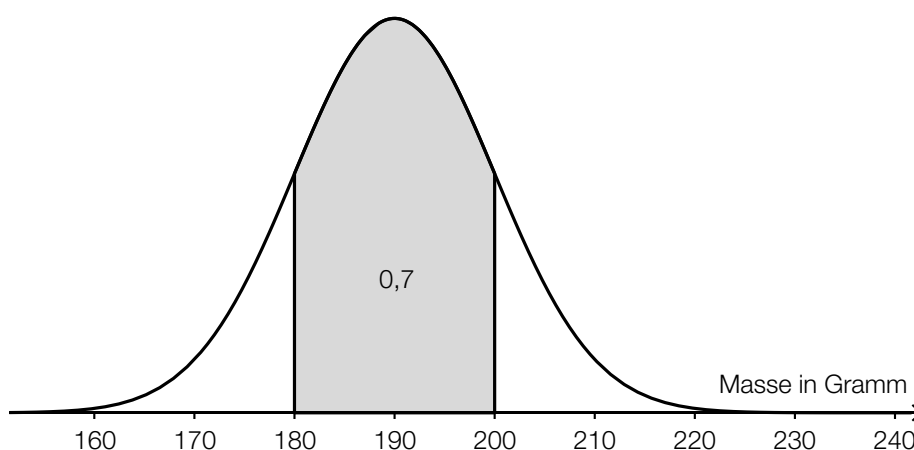
[1 Punkt]

- b) Die Masse von Äpfeln einer bestimmten Sorte ist annähernd normalverteilt mit einem Erwartungswert von 200 g und einer Standardabweichung von 50 g.

- Berechnen Sie dasjenige um den Erwartungswert symmetrische Intervall, in dem die Masse eines zufällig ausgewählten Apfels mit einer Wahrscheinlichkeit von 90 % liegt. [1 Punkt]

- c) Die Masse der Äpfel in einer Lieferung ist annähernd normalverteilt mit einem Erwartungswert von 190 g.

In der nachstehenden Abbildung ist der Graph der zugehörigen Dichtefunktion dargestellt.



- Interpretieren Sie die Bedeutung der markierten Fläche im gegebenen Sachzusammenhang.

[1 Punkt]

- Ermitteln Sie mithilfe der obigen Abbildung, mit welcher Wahrscheinlichkeit ein zufällig ausgewählter Apfel eine Masse von mehr als 200 g hat.

[1 Punkt]

d) Aus Erfahrung ist bekannt, dass $\frac{1}{30}$ aller Äpfel einer Lieferung wurmstichig ist.

- Berechnen Sie die Wahrscheinlichkeit, dass in einer Zufallsstichprobe von 200 Äpfeln höchstens 5 Äpfel wurmstichig sind.

[1 Punkt]

Aufgabe 4

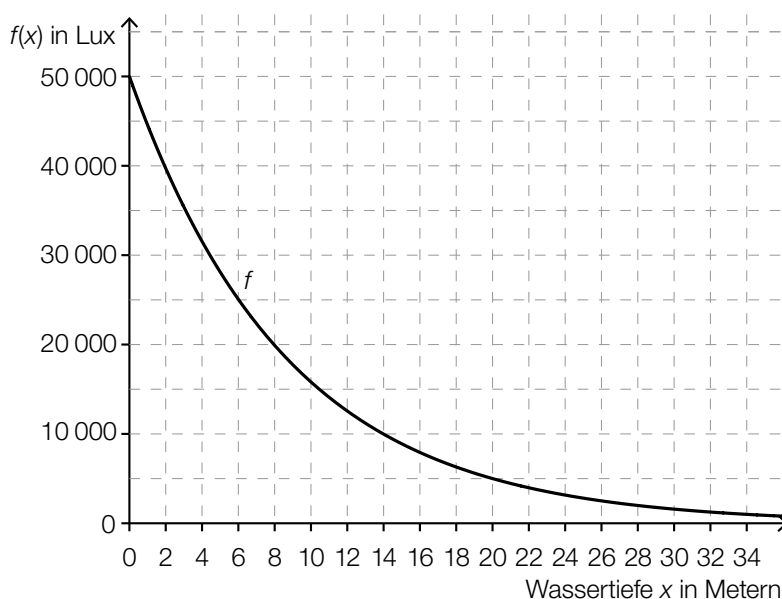
Unter Wasser

- a) Direkt unter der Wasseroberfläche beträgt der Druck 1 Bar. Der Druck nimmt mit zunehmender Wassertiefe gleichmäßig zu, und zwar um 1 Bar je 10 Meter Wassertiefe.

– Berechnen Sie, in welcher Wassertiefe ein Druck von 3,9 Bar herrscht.

[1 Punkt]

- b) Die Abnahme der Beleuchtungsstärke erfolgt unter Wasser exponentiell und kann näherungsweise durch die Funktion f beschrieben werden. Der Graph von f ist in der nachstehenden Abbildung dargestellt.



– Lesen Sie aus der obigen Abbildung ab, in welcher Tiefe die Beleuchtungsstärke nur mehr 10 % ihres Anfangswerts beträgt.

[1 Punkt]

– Erstellen Sie eine Gleichung der Funktion f .

[1 Punkt]

- c) Zur Ermittlung der Schallgeschwindigkeit unter Wasser wurde eine Messung durchgeführt. Der Schall benötigte 0,4 Millisekunden, um eine Strecke der Länge 0,57 Meter zurückzulegen.

– Berechnen Sie die Schallgeschwindigkeit in Metern pro Sekunde mit den Daten dieses Versuchs.

[1 Punkt]

- d) Durch eine bestimmte Tauchermaske werden alle Gegenstände unter Wasser um ein Drittel größer wahrgenommen, als sie tatsächlich sind.

– Ermitteln Sie, um wie viel Prozent die tatsächliche Größe kleiner als die wahrgenommene Größe ist.

[1 Punkt]

Aufgabe 5

Maibaum aufstellen

Ein Maibaum der Höhe H steht senkrecht auf einem horizontalen Gelände.

- a) Ein Maibaum der Höhe H wirft zu einem bestimmten Zeitpunkt einen 10,00 m langen Schatten. Die Sonne erscheint dabei unter dem Höhenwinkel α .

Hans stellt sich so hin, dass sein Schatten an derselben Stelle endet wie jener des Maibaums. Hans ist 1,76 m groß und ist 8,50 m vom Maibaum entfernt.

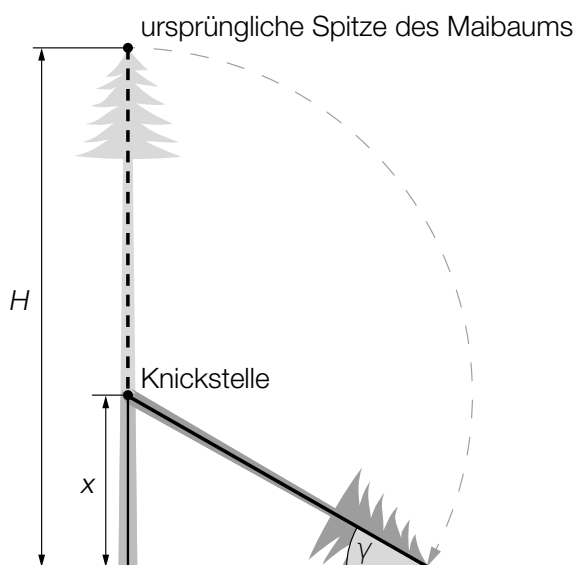
- Veranschaulichen Sie den Sachverhalt in einer Skizze, in der die gegebenen Größen sowie der Höhenwinkel α und die Höhe H beschriftet sind. [1 Punkt]
- Berechnen Sie den Höhenwinkel α . [1 Punkt]

- b) Martin misst in einer horizontalen Entfernung von 50 m vom Maibaum den Höhenwinkel $\beta = 26,6^\circ$ zur Spitze des Maibaums. Anschließend verkürzt er seine horizontale Entfernung auf die Hälfte. Er behauptet, dass sich dadurch der Höhenwinkel zur Spitze verdoppelt hat.

- Überprüfen Sie nachweislich, ob Martins Behauptung richtig ist. [1 Punkt]

- c) Bei einem starken Unwetter knickt ein Maibaum der Höhe H um.

Der geknickte Teil schließt mit dem horizontalen Boden einen Winkel γ ein (siehe nachstehende nicht maßstabgetreue Skizze).



- Stellen Sie eine Formel zur Berechnung von x aus H und γ auf.

$x =$ _____

[1 Punkt]

Aufgabe 6

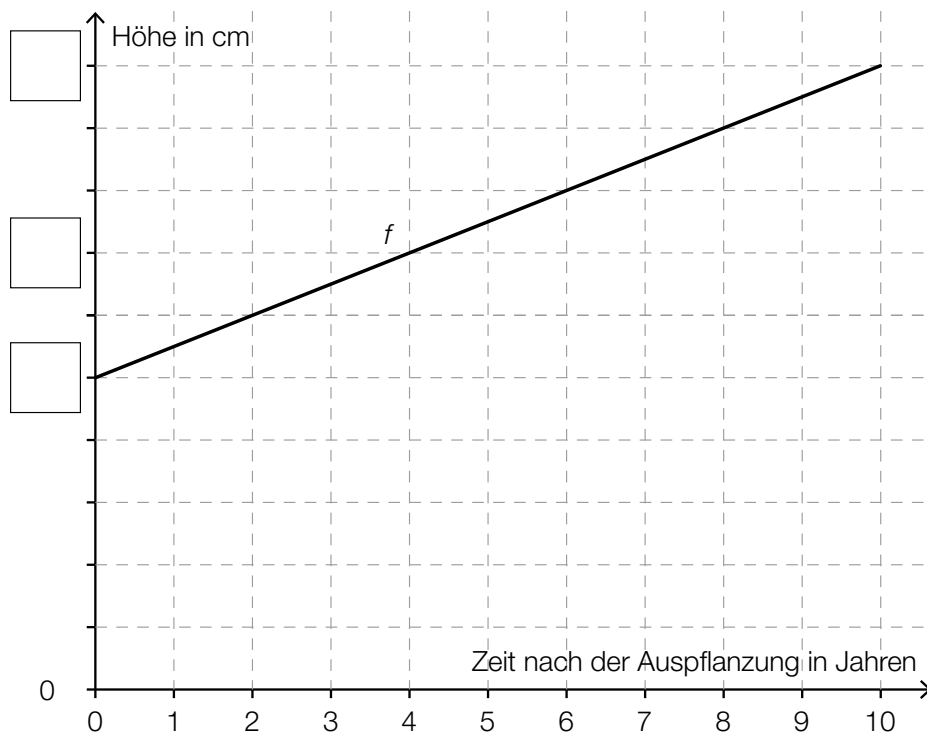
Buchsbäume

Buchsbäume werden in verschiedenen Sorten mit unterschiedlichem Höhenwachstum angeboten.

- a) Ein bestimmter Buchsbaum der Sorte A wuchs in den ersten 10 Jahren nach der Auspflanzung jeweils 3 cm pro Jahr. 4 Jahre nach der Auspflanzung hatte der Buchsbaum eine Höhe von 42 cm. Die Höhe des Buchsbaums in Abhängigkeit von der Zeit nach der Auspflanzung wird durch eine lineare Funktion f beschrieben. Der Graph dieser Funktion ist im nachstehenden Koordinatensystem dargestellt. Dabei fehlt die Skalierung der vertikalen Achse.

– Tragen Sie die fehlenden Werte in die dafür vorgesehenen Kästchen ein.

[1 Punkt]

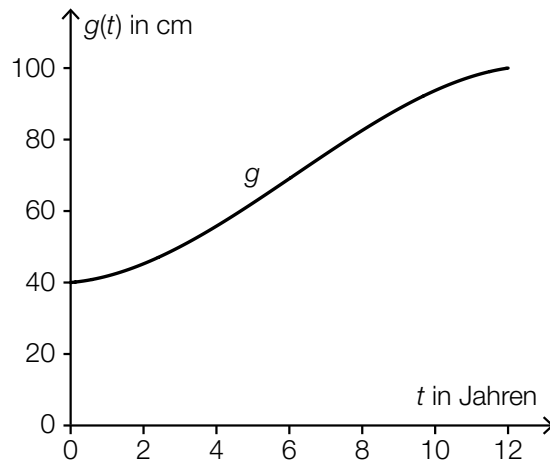


- b) In den ersten 12 Jahren nach der Auspflanzung kann die Höhe eines Buchsbaums der Sorte *B* näherungsweise durch die Funktion *g* beschrieben werden:

$$g(t) = -0,053 \cdot t^3 + 0,98 \cdot t^2 + 0,872 \cdot t + 40 \quad \text{mit } 0 \leq t \leq 12$$

t ... Zeit nach der Auspflanzung des Buchsbaums in Jahren

g(t) ... Höhe des Buchsbaums zur Zeit *t* in cm



- Berechnen Sie den Zeitpunkt des stärksten Höhenwachstums. [1 Punkt]
- Beschreiben Sie, was mit folgendem Ausdruck im gegebenen Sachzusammenhang berechnet wird:

$$g(5) - g(0)$$

[1 Punkt]

Aufgabe 7 (Teil B)

Servomotor

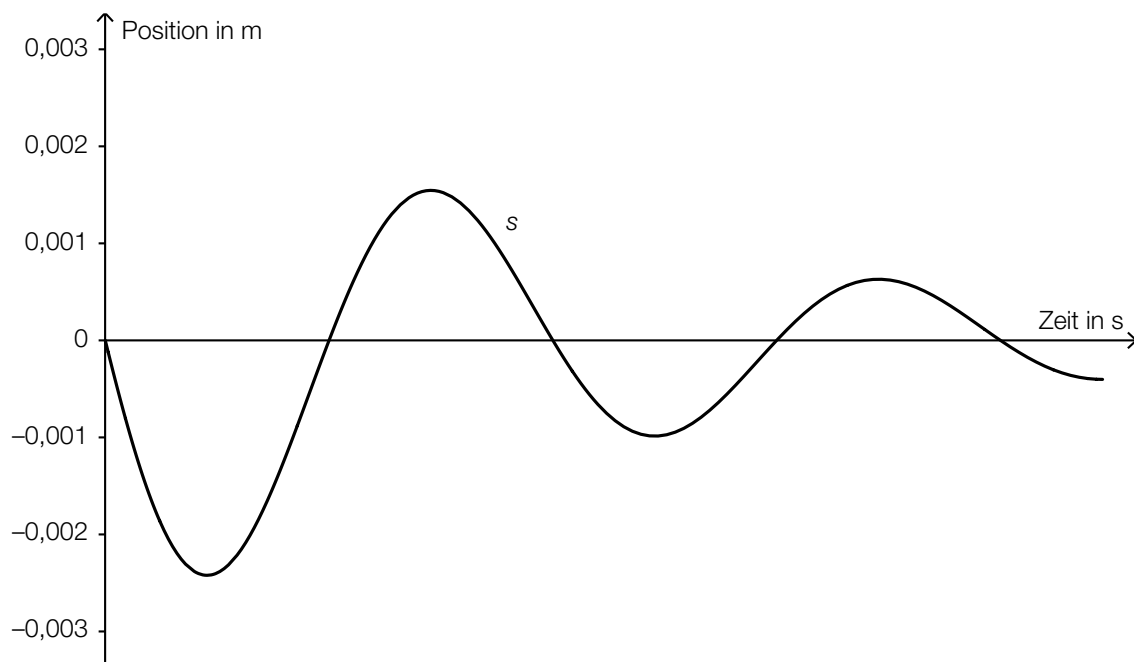
- a) Ein Servomotor steuert die Bewegung eines Bauteils. Diese kann näherungsweise durch folgende Funktion s beschrieben werden:

$$s(t) = -0,003 \cdot e^{-t} \cdot \sin(7 \cdot t) \quad \text{mit } t \geq 0$$

t ... Zeit in Sekunden (s)

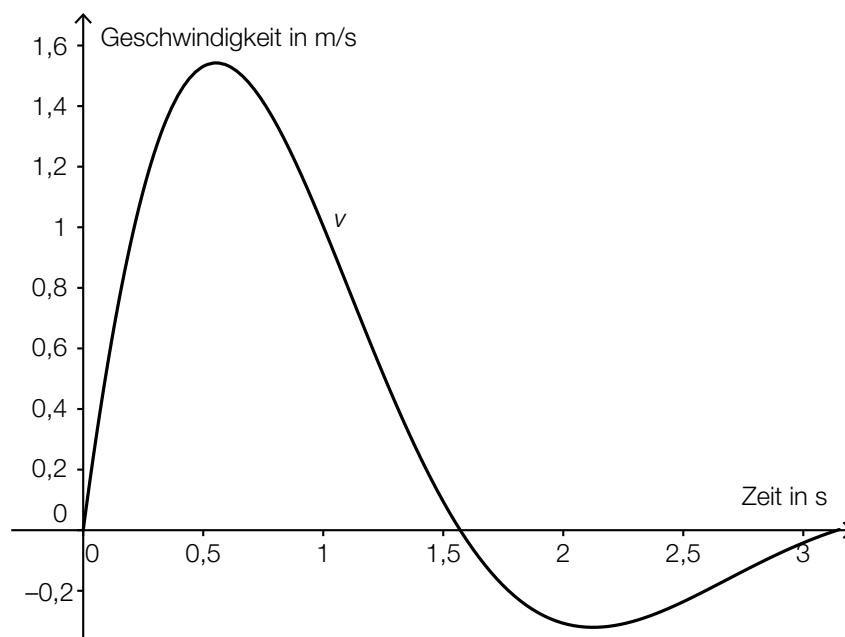
$s(t)$... Position des Bauteils bezogen auf die Ausgangslage zum Zeitpunkt t in Metern (m)

Der Graph der Funktion s ist in der nachstehenden Abbildung dargestellt.



- Markieren Sie die Stelle $t = \frac{\pi}{7}$ in der obigen Abbildung. [1 Punkt]
- Interpretieren Sie die Stelle $t = \frac{\pi}{7}$ im gegebenen Sachzusammenhang. [1 Punkt]
- Bestimmen Sie denjenigen Zeitpunkt dieser Bewegung, zu dem die Geschwindigkeit erstmals null beträgt. [1 Punkt]

- b) Ein Werkstück wird von einem Servomotor auf einem geradlinigen Förderband vor- und zurückbewegt. Das zugehörige Geschwindigkeit-Zeit-Diagramm ist in der nebenstehenden Abbildung dargestellt.



- Markieren Sie in der obigen Abbildung das gesamte Zeitintervall, in dem die Beschleunigung negativ ist. [1 Punkt]
 - Erklären Sie anhand der obigen Abbildung, warum die Position des Werkstücks am Ende der Bewegung nicht der Position am Anfang der Bewegung entspricht. [1 Punkt]
- c) Der elektrische Widerstand der Stromzuleitung des Servomotors wird bei verschiedenen Temperaturen gemessen. Die Messergebnisse sind in der nachstehenden Tabelle zusammengefasst.

Temperatur in °C	elektrischer Widerstand in Milliohm ($m\Omega$)
7	4,6
19	4,9
28	5,1
36	5,2

Der elektrische Widerstand soll in Abhängigkeit von der Temperatur beschrieben werden.

- Ermitteln Sie eine Gleichung der zugehörigen linearen Regressionsfunktion. [1 Punkt]

Aus der Theorie ist bekannt, dass der Zusammenhang zwischen dem elektrischen Widerstand und der Temperatur eines Leiters näherungsweise durch $R(T) = R_0 \cdot (1 + \alpha \cdot T)$ beschrieben werden kann.

T ... Temperatur in °C

$R(T)$... elektrischer Widerstand bei der Temperatur T in $m\Omega$

R_0 ... elektrischer Widerstand bei $T = 0$ °C in $m\Omega$

α ... Temperaturkoeffizient in $\frac{1}{^\circ\text{C}}$

- Bestimmen Sie mithilfe der ermittelten Regressionsfunktion den Temperaturkoeffizienten α . [1 Punkt]

Aufgabe 8 (Teil B)

Benutzerfreundlichkeit von Websites

- a) Ein für die Zeitoptimierung wichtiges Kriterium ist die Anzahl der Buttons, die auf einer Internetseite angeklickt werden können.

Das Gesetz von Hick beschreibt die Zeit, die man benötigt, um sich für einen von n Buttons zu entscheiden:

$$t(n) = a + b \cdot \log_2(n)$$

n ... Anzahl der Buttons

$t(n)$... Entscheidungszeit bei n Buttons in Millisekunden (ms)

a, b ... positive Konstanten in ms

- Ermitteln Sie anhand des Gesetzes von Hick, um wie viel sich die Entscheidungszeit vergrößert, wenn man die Anzahl der Buttons n verdoppelt. [1 Punkt]

- b) Die Anzahl der täglichen Zugriffe auf eine bestimmte Website kann als annähernd normalverteilt angenommen werden. Eine Zufallsstichprobe von 10 Werten wurde erhoben:

9730	9932	8960	10488	9842	10340	10234	9549	9751	10190
------	------	------	-------	------	-------	-------	------	------	-------

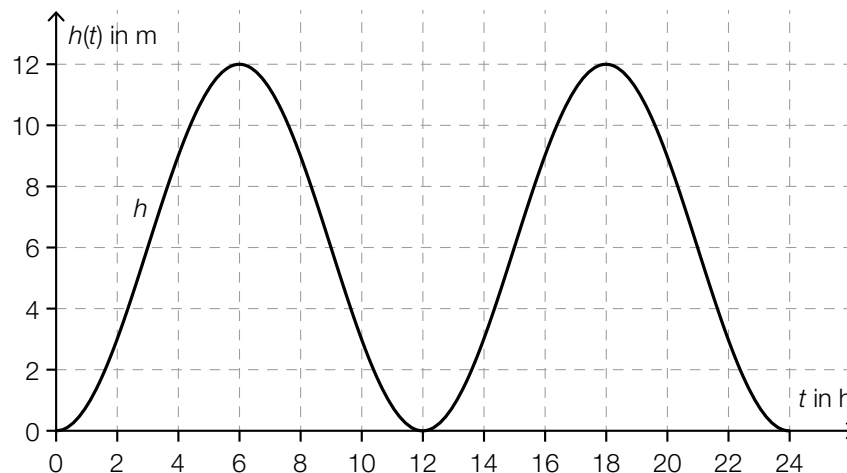
- Berechnen Sie das arithmetische Mittel und die Standardabweichung dieser Zufallsstichprobe. [1 Punkt]
- Bestimmen Sie das 95-%-Konfidenzintervall für den Erwartungswert μ der Normalverteilung. [2 Punkte]

Aufgabe 9 (Teil B)

Ebbe und Flut

Ebbe und Flut beeinflussen die Höhe des Meeresspiegels.

- a) Der tiefste Wasserstand wird als Niedrigwasser bezeichnet. Die zeitliche Abhängigkeit der Höhe des Wasserstands über diesem Wert kann näherungsweise durch eine Funktion h mit $h(t) = A + B \cdot \sin(\omega \cdot t + \varphi)$ beschrieben werden. Dabei ist t die Zeit in Stunden und $B > 0$.



– Lesen Sie aus dem obigen Diagramm die Parameter A und B ab.

[1 Punkt]

– Bestimmen Sie mithilfe des obigen Diagramms den Parameter ω .

[1 Punkt]

– Bestimmen Sie mithilfe des obigen Diagramms den Parameter φ .

[1 Punkt]

- b) Die Wassertiefe in einem Hafenbecken kann näherungsweise durch die folgende Funktion H beschrieben werden:

$$H(t) = 6 + 1,8 \cdot \cos(0,507 \cdot t)$$

t ... Zeit nach Mitternacht in h

$H(t)$... Wassertiefe zur Zeit t in m

– Interpretieren Sie die Bedeutung der Zahl 6 im gegebenen Sachzusammenhang.

[1 Punkt]

– Berechnen Sie die Wassertiefe um 8:20 Uhr morgens.

[1 Punkt]

– Geben Sie an, welche Zeitpunkte im gegebenen Sachzusammenhang durch die Lösungen der Gleichung $H'(t) = 0$ berechnet werden.

[1 Punkt]

Aufgabe 10 (Teil B)

Sport und Gesundheit

- a) Die Höhe eines Golfballs über dem horizontalen Boden in Abhängigkeit von der Zeit seit dem Abschlag kann näherungsweise durch eine Funktion h beschrieben werden:

$$h(t) = v_0 \cdot \sin(\alpha) \cdot t - \frac{g}{2} \cdot t^2$$

t ... Zeit seit dem Abschlag in s

$h(t)$... Höhe des Golfballs über dem Boden zur Zeit t in m

v_0 ... Abschlaggeschwindigkeit in m/s

α ... Abschlagwinkel

g ... Erdbeschleunigung in m/s^2 (konstant)

- Zeigen Sie, dass der Golfball zur Zeit $t = \frac{v_0 \cdot \sin(\alpha)}{g}$ die maximale Höhe über dem Boden erreicht. [1 Punkt]
- Berechnen Sie für $v_0 = 60 \text{ m/s}$, $\alpha = 30^\circ$ und $g = 9,81 \text{ m/s}^2$ denjenigen Zeitpunkt, zu dem der Golfball wieder auf dem Boden aufkommt. [1 Punkt]

Die Schlagweite w (in m) kann mithilfe der folgenden Formel berechnet werden:

$$w = \frac{v_0^2}{g} \cdot \sin(2 \cdot \alpha)$$

- Argumentieren Sie ausgehend von dieser Formel, dass bei konstanter Abschlaggeschwindigkeit v_0 die Schlagweite maximal ist, wenn $\alpha = 45^\circ$ beträgt. [1 Punkt]
- Geben Sie an, wie sich die Schlagweite bei konstantem Abschlagwinkel α verändert, wenn man die Abschlaggeschwindigkeit v_0 verdreifacht. [1 Punkt]

- b) Die *Vitalkapazität* ist eine Kenngröße für die Funktion der Lunge.

Ein sportmedizinisches Institut berechnet den Sollwert der Vitalkapazität eines erwachsenen Mannes mithilfe folgender Formel:

$$V_m = (27,63 - 0,112 \cdot x) \cdot y$$


V_m ... Sollwert der Vitalkapazität in cm^3

x ... Alter in Jahren

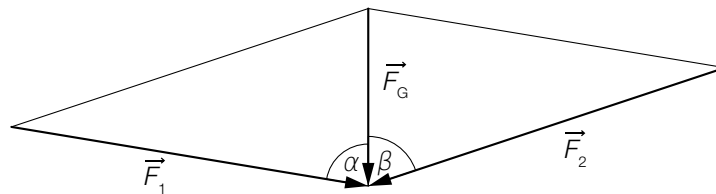
y ... Körpergröße in cm

- Ermitteln Sie, um wie viel Liter der Sollwert der Vitalkapazität eines 180 cm großen erwachsenen Mannes in einem Zeitraum von 10 Jahren sinkt. [2 Punkte]

- c) *Slacklines* ist eine Trendsportart, bei der man auf einem gespannten Gurtband, der sogenannten *Slackline*, balanciert.
Eine Slackline wird über einen See gespannt. Ein sportlicher Badegast versucht, über die Slackline den See zu queren, ohne dabei ins Wasser zu fallen.



Das zugehörige Kräfteparallelogramm ist nachfolgend dargestellt:



\vec{F}_G ... Gewichtskraft der Person auf dem Seil

\vec{F}_1, \vec{F}_2 ... Seilkräfte

Im Folgenden wird für Kräfte die Schreibweise $|\vec{F}| = F$ verwendet.

– Berechnen Sie F_2 für $F_G = 588,6$ Newton, $\alpha = 82^\circ$ und $\beta = 75^\circ$.

[1 Punkt]